Panduan Download dan Install Aplikasi Simulasi Kresna Direct

Kresna Securities memahami dan mengerti bahwa dalam mendapatkan informasi pergerakan harga saham dan melakukan transaksi di Pasar Modal, Investor memerlukan layanan yang cepat, nyaman dan terpercaya.

Dengan dukungan kehandalan sumber daya yang dimiliki, dan inovasinya untuk memberikan kemudahan dan kecepatan dalam mendapatkan informasi pergerakan saham dan melakukan transaksi bagi Investornya PT Kresna Graha Sekurindo Tbk dengan bangga mempersembahkan "Kresna Direct".

Selain sebagai sarana informasi pergerakan saham dan akses langsung dalam melakukan transaksi jual/beli bagi investor, Kresna Direct juga menyediakan fasilitas transaksi simulasi yang dapat digunakan sebagai pembelajaran bagi para calon investor. Jadi calon investor sudah dapat berinteraksi langsung dengan pergerakan harga saham secara real time di Bursa Efek Indonesia dan melakukan transaksi sendiri secara Online Trading tanpa harus melibatkan dana real yang besar.

Aplikasi Kresna Direct merupakan Versi Client Server yang mengunakan Java , dimana pada saat Kresna Direct akan digunakan harus terlebih dahulu aplikasi Kresna Direct ter-install di komputer.

Aplikasi Java & Simulasi Kresna Direct dapat diperoleh melalui download pada website:
http://www.kresnadirect.com

Tahapan Instalasi dapat dilakukan dengan cara berikut :

1. Pastikan komputer Anda telah ter-install Aplikasi Java

Cara melakukan pengecekan adalah :

- Pada menu Start, pilih Run

- Ketik cmd

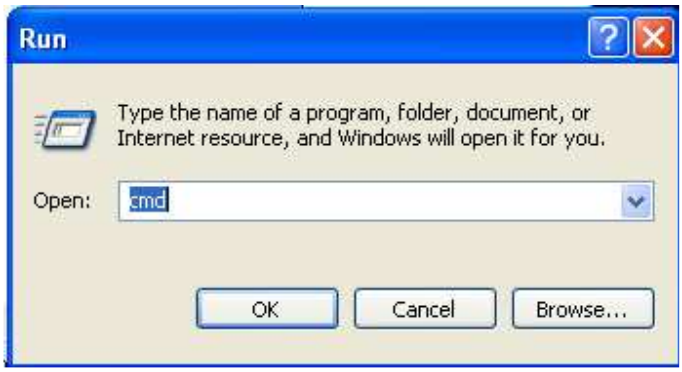

- Ketik Java -Version

Kalau Aplikasi Java sudah ter-install (*version harus diatas 1.6.0.00*) akan tampil:

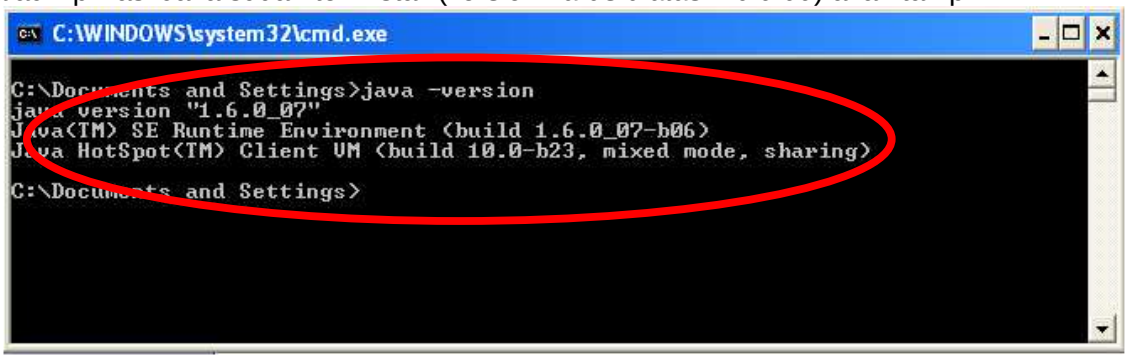

Bila tidak muncul “Java Version”, maka anda harus melakukan instalasi Aplikasi Java terlebih dahulu.

2. Download Aplikasi Java.



Setelah download aplikasi Java telah berhasil dilakukan, silahkan melakukan instalasi Java melalui file **Jre.exe**.

3. Download Aplikasi Simulasi Kresna Direct,

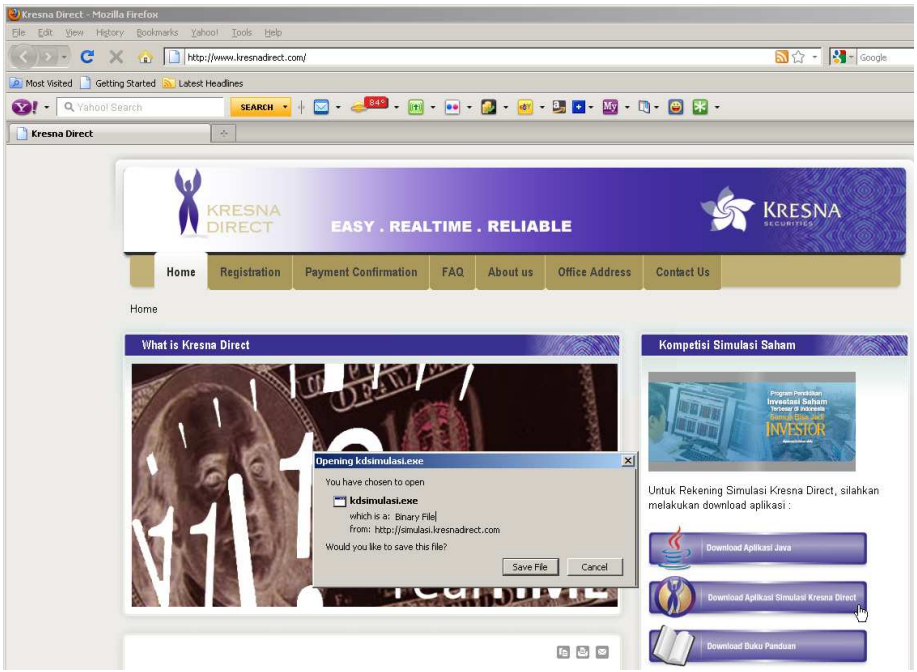

- Kemudian klik Save File.
- Setelah download selesai, baru jalankan file **KDSimulasi.exe**

4. Install Kresna Direct.

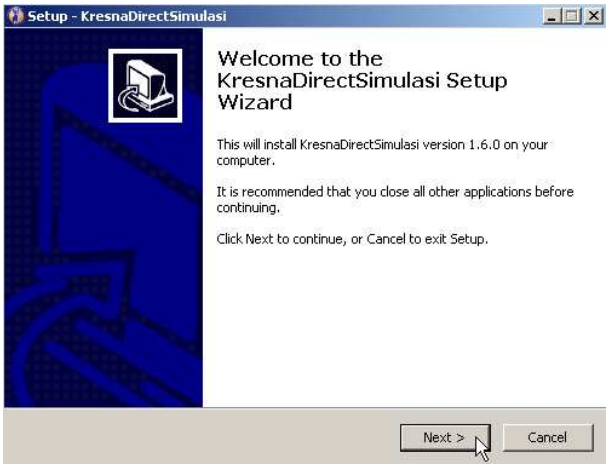

Langkah 1, klik next

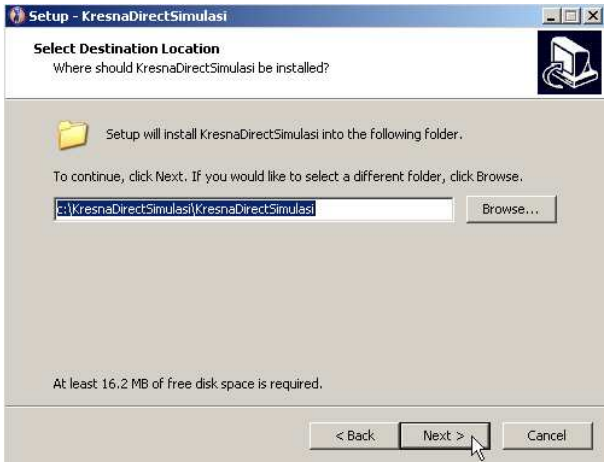

Langkah 2, klik next

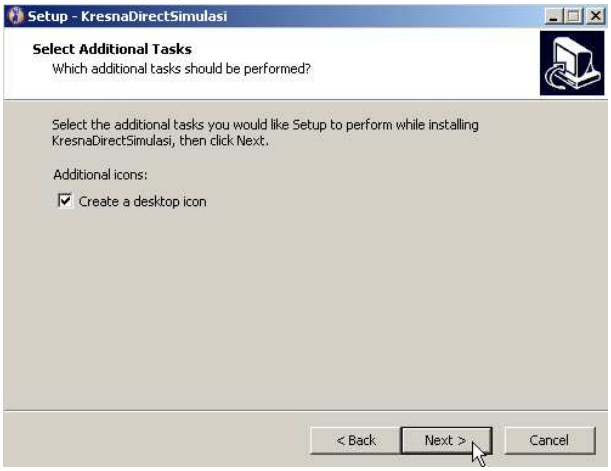

Langkah 3, klik Next

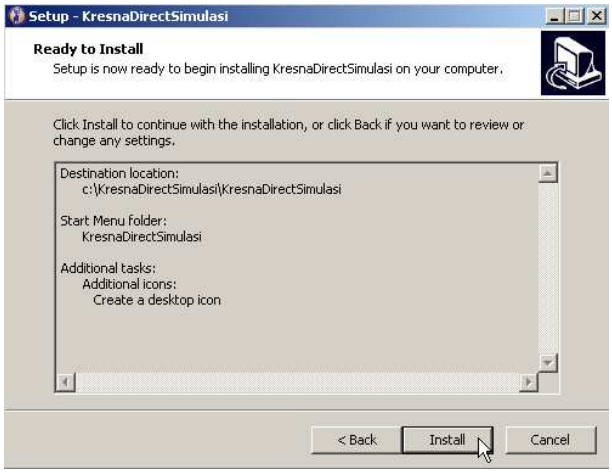

Langkah 4, klik Install

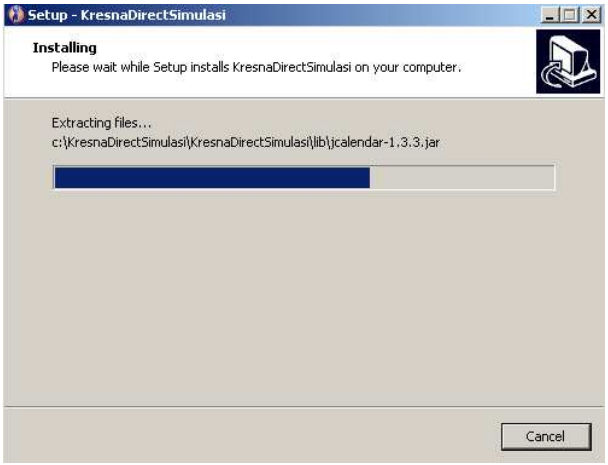

Langkah 5, klik Finish

Aplikasi Simulasi Kresna Direct sudah siap untuk digunakan